

Presentación

2Cómo estamos?





Cómo está nuestra salud y calidad de vida?; En qué aspectos hemos mejorado y en cuáles necesitamos seguir trabajando?; Qué podemos hacer para mejorar la calidad de vida personal, familiar, local y regional?

Éstas son algunas de las preguntas que esta publicación pretende responder, al difundir y analizar participativamente los principales resultados de la II Encuesta Nacional de Calidad de Vida y Salud 2006, los que son representativos de la población urbana y rural y de las regiones del país.

Estos resultados son comparables con la I Encuesta Nacional de Calidad de Vida y Salud del año 2000, lo que nos permite evaluar los cambios, apreciar avances y desafios en el logro de los Objetivos Sanitarios para la década 2000 – 2010.

A través de la realización de un diálogo social amplio sobre la información aquí presentada, esperamos motivar el análisis de la propia realidad, la acción comunitaria y la toma de decisiones tendientes a disminuir las inequidades diagnosticadas, así como orientar los Planes de Salud Pública y de Promoción de Salud a nivel local, regional y nacional.

Esperamos que a través del debate y construcción colectiva junto a los diversos actores y sectores de la sociedad chilena podamos aportar a la salud y calidad de vida de todos los chilenos.

> Maria Soledad Barria Ministra de Salud

> > Octubre 2007





Material elaborado por:

Departamento Promoción de Salud y Participación Ciudadana División de Políticas Públicas Saludables y Promoción Ministerio de Salud Chile

En colaboración con: FUNDACIÓN EPES

Diseño e Ilustraciones: Francisco Ramos

¿Cómo estamos? Calidad de Vida en Chile Región de Tarapacá Segunda Encuesta de Calidad de Vida y Salud Chile 2006

Primera Edición Octubre 2007

2

Registro de Propiedad Intelectual: 166887

Esta publicación tiene por objetivo dar a conocer los principales resultados de la II Encuesta de Calidad de Vida y Salud y contribuir a un diálogo ciudadano sobre la calidad de vida en nuestro país.

Está dirigida principalmente a organizaciones sociales, equipos locales y Consejos Vida Chile Comunales para quienes se seleccionó la información más relevante de la Encuesta con el propósito de fortalecer el trabajo participativo e intersectorial en Promoción de Salud.

Esta publicación forma parte de una serie de 15 cuadernillos sobre la Calidad de Vida conformada por:

- un cuadernillo con información nacional
- un cuadernillo por cada una de las regiones del país
- un cuadernillo de carácter metodológico.

Esta serie de publicaciones pretenden ayudar a:

- reflexionar sobre la Calidad de Vidá en las regiones y en el país.
- actualizar el diagnóstico participativo sobre los problemas de salud e incorporar el análisis de inequidades existentes.
- mirar colectivamente estos datos y relacionarlos con lo que pasa en las diversas y variadas comunidades de nuestro territorio.
- motivar la acción comunitaria y la toma de decisiones locales para contribuir a enfrentar las causas de estos problemas de manera participativa e intersectorial.

Las y los invitamos a leer este material y analizarlo con distintas agrupaciones, organizaciones e instituciones comprometidas con la salud de la comunidad

Este material y otras publicaciones sobre la I y II Encuesta de Calidad de Vida y Salud, están disponibles en el sitio Web del Ministerio de Salud: www.minsal.cl





PRESENTACIÓN	1
PERCEPCIÓN DE CALIDAD DE VIDA	4
PERCEPCIÓN DE ESTILOS DE VIDA	5
ALIMENTACIÓN	6
TABAQUISMO	8
PERCEPCIÓN DE PESO	9
ACTIVIDAD FÍSICA	10
ALCOHOL	11
SALUD SEXUAL	12
SALUD BUCAL	13
SALUD MENTAL	14
ACCIDENTES	15
ENFERMEDADES AGUDAS	16
CALIDAD DE VIDA LABORAL	17
TRABAJO Y VIDA FAMILIAR	18
MEDIO AMBIENTE	19
EQUIPAMIENTO COMUNITARIO	20
REDES DE APOYO SOCIAL	21
PARTICIPACIÓN	22
NOTAS TÉCNICAS	23


Percepción de Calidad de Vida

Promedios nacionales de satisfacción de distintos aspectos de la vida (Notas del 1 al 7)

Calidad de vida, se relaciona con el grado de satisfacción de las personas con distintos aspectos de su vida.

Se sabe que la percepción de las personas sobre su estado de bienestar físico, mental, social y espiritual depende en gran parte de sus propias creencias, condiciones de vida, contexto sociocultural, nivel socioeconómico, valores e historia individual.

La vida familiar y relación de pareja son los ámbitos que la población señala como de mayor satisfacción. El aspecto que presenta menos satisfacción es la cantidad de dinero.



Segunda Encuesta de Calidad de Vida y Salud - Chile 2006



Percepción de estilos de vida en el año 2006. Notas del 1 al 7

Para efectos de la Encuesta de Calidad de Vida y Salud 2006, Estilos de Vida se definió como la forma en que la persona trabaja, se recrea y se alimenta



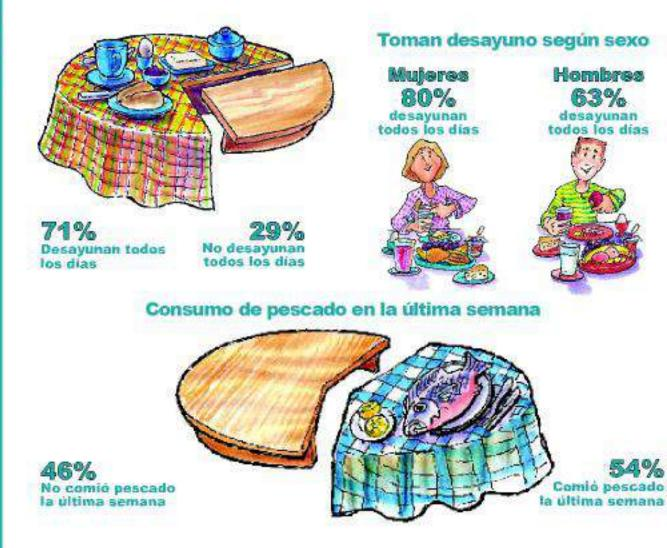


PREGUNTAS PARA LA REFLEXION GRUPAL

- ¿ Qué nota le pondriamos nosotros al estilo de vida de la población de nuestra región?
- ¿Qué situaciones favorecen o limitan tener mejor estilos de vida en nuestra región?
- ¿Qué podemos hacer para mejorar los estilos de vida en nuestra comunidad?

¿Cómo nos alimentamos?

El desayuno es la comida más importante del día, porque después de dormir varias horas, las personas necesitan energía y nutrirntes para realizar bien sus actividades diarias.



Una dieta equilibrada y saludable desde la infancia contribuye a una mejor salud y bienestar, entregándonos vitalidad y energía para realizar todas nuestras actividades,





Año 2006 Consume leche. queso o yugurt todos los dias



PREGUNTAS PARA LA REFLEXION GRUPAL

- ¿Qué podríamos hacer para que la población de nuestra región consumiera algún producto lácteo todos los días?
- ¿Cómo podríamos aumentar el consumo de frutas y verduras en nuestra región?
- ¿Qué situaciones limitan nuestro consumo de pescado?

¿Cuánto y dónde fumamos en Chile?



 ¿Cómo podriamos proteger a nuestras familias del humo de tabaco en el interior del hogar y en otros lugares cerrados?

 ¿Qué podemos hacer para eliminar el humo de tabaco en nuestros lugares de trabajo?

Segunda Encuesta de Calidad de Vida y Salud - Chile 2006

PREGUNTAS

PARA LA

REFLEXION

GRUPAL

Percepción de peso

En la encuesta se le mostraron a las personas dibujos de hombres y mujeres con distintos pesos corporales y se les preguntó con cuales de ellos se identificaban.



Percepción de peso por año

Año 2000 63% de la población se percibe de peso normal Año 2006 41% de la población se percibe de peso normal



En el año 2006, disminuyó la percepción de peso normal de la población.





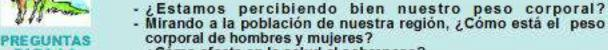
Mujeres 33% se percibe de peso normal Hombres 48% se percibe de peso normal



Un mayor porcentaje de hombres se percibe de peso normal comparado con la percepción de las mujeres.



PARA LA REFLEXION GRUPAL



¿Cómo afecta en la salud el sobrepeso?

¿Hacemos actividad física?

Para efectos de esta encuesta se entiende por sedentarismo cuando: no se hace actividad física o se hace menos de tres veces a la semana, fuera de su horario de trabajo.



- ¿Cómo afecta a nuestra salud el sedentarismo?
 Mirando nuestra región ¿ que características favorec
- Mirando nuestra región ¿que características favorecen la práctica de actividad física?

PARA L

GRUPAL

¿Tenemos problemas con el alcohol?

La encuesta preguntó por la presencia de dos o más conductas alteradas que presentan algunas personas cuando beben alcohol y que en salud se definen como "bebedores o bebedoras problema".

¿Cuántas personas tienen problemas con el alcohol?

Año 2000 15%



Año 2006 16%


¿Cuántos hombres y mujeres tienen problemas con el alcohol en el 2000 y 2006?



¿Cómo está nuestra salud sexual?

Datos de la población entre 15 y 19 años

La sexualidad es parte integral del desarrollo humano, por lo que las conductas sexuales que tenemos afectan nuestra calidad de vida.



Usaron condón en la primera relación sexual? SI: 55% NO: 45% Usó siempre y casi siempre condón Siempre 60% Nunca 40%

Durante los últimos 12 meses, la mayoría de la población usó condón en sus relaciones sexuales.

- ¿Qué piensa de la edad de inicio de las relaciones sexuales de los jóvenes de nuestra región?
- ¿Cómo podemos aumentar el uso de condón en nuestra población?
- ¿Qué podriamos hacer para que nuestra comunidad y en especial los jóvenes tengan una vida sexual sana?

GRUPAL

¿Cómo está nuestra salud bucal?

Los problemas de salud bucal afectan a una gran cantidad de personas de todas las edades influyendo en su calidad de vida.





PREGUNTAS PARA LA REFLEXION GRUPAL

- ¿Cómo afecta la calidad de vida tener problemas en encias o dientes?
- ¿Qué podemos hacer para mejorar la salud bucal de nuestra comunidad?
- ¿Qué acciones de promoción y prevención de la salud bucal podemos fortalecer en nuestra comunidad?

¿Cómo está nuestra salud mental?


¿Qué porcentaje de la población se siente nerviosa, estresada y ansiosa en su vida en general?



10%



Año 2000





Mulerez



Año 2006



Problemas para dormir

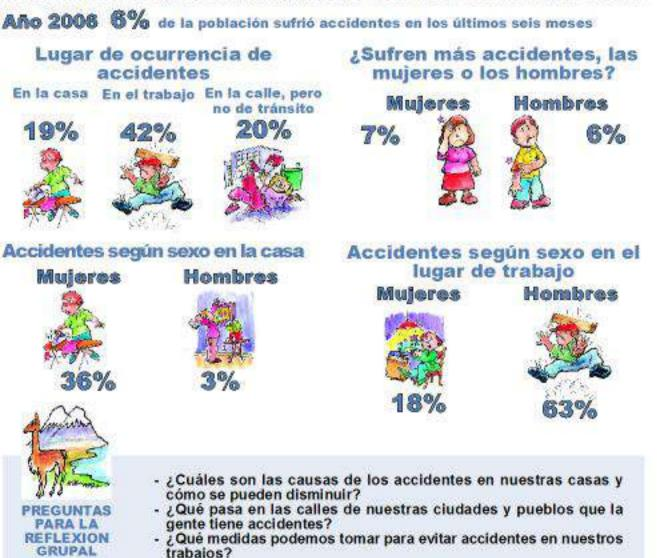


- PREGUNTAS PARALA REFLEXION GRUPAL
- ¿Considera que las cifras de la encuesta reflejan la situación de salud mental de su región y comunidad?
- · ¿Dónde están las causas de este aumento de las cifras entre el 2000 y el 2006?
- ¿Qué podría aportar la comunidad para mantener y mejorar nuestra salud mental?

Segunda Encuesta de Calidad de Vida y Salud - Chile 2006

¿Qué sucede con los accidentes?

En la encuesta, se preguntó por accidentes en los últimos seis meses, tales como: golpes, caidas, heridas, fracturas, quemaduras o envenenamientos por los cuales se necesitó atención de salud.



Enfermedades agudas

Principales problemas de salud

En la encuesta se preguntó por la presencia de problemas de salud o enfermedades en las últimas dos semanas.





- ¿Cuáles son las causas de estos malestares?
- ¿Cómo podemos enfrentar estos problemas de salud en forma comunitaria?
- ¿Por qué estos problemas son más frecuentes en las mujeres?

Calidad de Vida Laboral

El trabajo remunerado es una fuente importante de satisfacción, tanto para hombres como para mujeres.











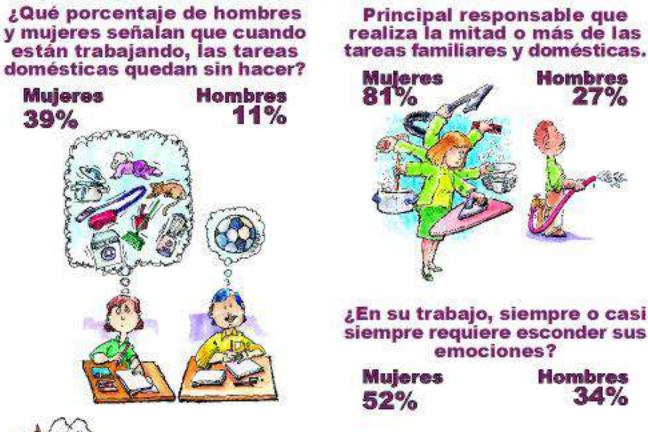
El 34% de los hombres y el 28% de las mujeres trabajan durante 8 horas al día.

Condiciones de trabajo

Total	62%	Riesgo de accidentes y enfermedades
regional	74%	Ambiente de trabajo deficiente
	69%	Condiciones de trabajo deficientes
	85%	Carga mental
$\cdot \infty$	62%	Inestabilidad laboral
fining	6%	Maltrato laboral
MS.	 ¿Está de acuero región? 	do con las cifras de calidad de vida laboral de su
PREGUNTAS PARA LA	 ¿Cómo afecta laborales? 	en su calidad de vida y salud las condiciones
GRUPAL		cer, en conjunto con sus compañeros de trabajo, condiciones laborales?

Trabajo y Vida Familiar

Las siguientes preguntas fueron contestadas por las personas que estaban trabajando remuneradamente.



- ¿Cuáles son las causas de estas diferencias entre mujeres y hombres?
- ¿Qué efecto tienen en la salud y calidad de vida de mujeres y hombres, estas diferencias?
- ¿Cômo pueden apoyar las autoridades a las mujeres que trabajan fuera del hogar?

PREGUNTAS

PARA LA

GRUPAL

Medio ambiente

¿Cuáles son los principales problemas de contaminación que percibe la población?

De entre varias alternativas, la población señaló como principal problema de contaminación la presencia de perros vagos.

PREGUNTAS


PARA LA

REFLEXION

GRUPAL




Presencia de insectos y animales en su casa o barrio.



- ¿Cuáles son las cusas de la presencia de perros vagos, insectos y roedores en nuestra región y comunidad?
- ¿Qué responsabilidad tiene la comunidad en la presencia de perros vagos en las calles?
- ¿Cómo podemos mantener controlada la presencia de insectos y roedores en nuestra comunidad?

Equipamiento comunitario

A nivel general, la población de la Región señala que lo que más hace falta son espacios para practicar deportes, plazas/ áreas verdes y centros comunitarios.



Falta de plazas y áreas verdes

Falta de centros comunitarios, lugares de reunión y lugares de recreación



- ¿Qué efectos tiene en la población la faita de infraestructura y equipamiento comunitario en la calidad de vida y salud de la población?
- ¿Donde están las causas de esta falta de recursos comunitarios?
- ¿Cómo podemos intervenir en la mejorar la infraestructura y recursos comunitarios de nuestro población y región?

Redes de apoyo social

47%

Tiene alguien

en quien confiar

En esta Encuesta se entiende por redes sociale cuando la persona tiene alguien en quien confiar o alguien que le puede brindar apoyo económico ante una emergencia.


¿Tiene alguien en quien confiar?

¿Puede recurrir a alguien cuando tiene un gasto imprevisto?



Tiene alguien que le podría ayudar








- ¿Cómo afecta la calidad de vida y la salud contar con personas o grupos en quienes confiar y a quienes pedir ayuda en situaciones de emergencia?
- ¿Cómo se pueden fortalecer las redes de apoyo social en la comunidad?
- ¿Qué debo aportar como persona para fortalecer las redes de apoyo y que debe aportar el grupo para constituir una red social de apoyo?





Segunda Encuesta de Calidad de Vida y Salud - Chile 2006

Notas Técnicas

Características de la Encuesta:

Población y muestra: Población nacional, fueron encuestados 6.210 individuos de 15 o más años de edad.

Representatividad: A nivel nacional, de todas las regiones del país y de áreas rurales y urbanas.

Fecha de aplicación: Marzo y abril 2006.

Cuestionario: esta compuesto de tres módulos, el primero contiene preguntas que recogen las características del hogar y de todos sus integrantes, el segundo es respondido por un miembro del hogar de más de 15 años que es seleccionado al azar. El tercer modulo recoge información sobre los niños (hasta 15 años) y es respondido por el cuidador/a principal.

Accidentes: proporción de población que declaró haber tenido algún accidente en los últimos 6 meses, por el que necesitó acudir a un establecimiento asistencial o profesional de la salud.

Ambientes libres de humo de tabaco (PALHT): programa que promueve ambientes libres de los contaminantes del humo del tabaco. Es un espacio compartido por fumadores y no fumadores, donde en forma acordada se ha establecido un espacio delimitado para fumar, o bien, puede no haber espacio para ello. De esta forma, un ambiente al cumplir una serie de requisitos puede acreditarse como libre del humo de tabaco: entre estos ambientes están los lugares de trabajo (LTLHT) y hogares (HLHT).

Bebedor problemá: a partir del test EBBA (Encuesta Breve del Bebedor Anormal), se consideró bebedor problema a quienes declaran tener dos o más conductas problemáticas relacionadas con el alcohol. Las conductas problemáticas son las siguientes: problemas con pareja y familiares a causa del trago; ha perdido amigos por el trago; ha tenido ganas de disminuir lo que toma; toma más de lo que piensa; ha tenido que beber en las mañanas; le ha courrido que al despertar después de haber bebido la noche anterior no recuerda lo que le pasó; le molesta que lo critiquen por la forma en que se bebe.

Calidad de vida: para efectos de esta encuesta, se entiende por calidad de vida: "la percepción que un individuo tiene de su lugar en la existencia, en el contexto de la cultura y del sistema de valores en los que vive y en relación con sus objetivos, sus expectativas, sus normas, sus inquietudes. Se trata de un concepto muy amplio que está influido de modo complejo por la salud física del sujeto, su estado psicológico, su nivel de independencia, sus relaciones sociales, así como su relación con los elementos esenciales de su entorno"¹

Calidad de vida laboral: se define como la percepción del individuo de las condiciones en que trabaja.

Carga mental: se refiere a las exigencias mentales de la actividad laboral definidas como: a) gran responsabilidad, b) gran atención y concentración. Determinantes sociales de salud: se definen como las condiciones sociales en las cuales viven y trabajan las personas o como las características sociales en las cuales la vida tiene lugar, las cuales tienen efectos en la salud de las personas y comunidades. Enfermedades agudas: para efectos de la encuesta la informedido prototo en orta caratilla se entiendo

y la información presente en esta cartilla se entiende enfermedad aguda como la presencia de los siguientes problemas de salud: dolor de cabeza, dolor de espalda o lumbago, dolor de huesos y articulaciones, entre otras.

Estilos de vida: es una forma de vida que se basa en comportamientos identificables determinados por la relación entre las características personales, individuales, interacciones sociales y las condiciones de vida socioeconómicas y ambientales.²

Infraestructurá y equipamiento comunitario: se entiende como servicios e instalaciones físicas con las que cuenta un lugar, ya sean éstas, plazas, áreas verdes, gimnasios, canchas, lugares de reunión, locales comerciales, iluminación, pavimentación de las calles, medios de comunicación, entre otros.

Inicio sexual: se refiere a la edad en la cual una persona tuvo su primera relación sexual. Ese momento se conoce como inicio sexual.

Maltrato laboral: para efectos de esta encuesta se entiende por maltrato laboral la presencia de una o más de estas problemáticas en el trabajo que afectan la calidad de vida: a) maltrato físico o psicológico, b) acoso sexual.

Medio Ambiente: es el conjunto de condiciones físicas, biológicas, sociales, culturales y económicas con las que interactúan los seres humanos. Un ambiente

Definición OMS

² Glosario de Promoción de la Salud

favorable y seguro es un ambiente que cuenta con condiciones sanitarias mínimas: agua potable, aire limpio, alimentos bien elaborados y educación, vivienda y recreación. Es también un ambiente sin violencia.3

Participación: entendemos por participación el proceso de intervención de la sociedad civil, individuos y grupos organizados en las decisiones y acciones que los afectan a ellos y a su entorno.

Percepción de peso: se refiere a como se observa una persona con respecto a su peso y contextura física.

Promoción de salud: es un "proceso mediante el cual se crean capacidades para que los individuos y comunidades tengan un mayor control sobre los determinantes de la salud y de este modo puedan mejorarla"4.

Quintil de Nivel Socioeconómico: forma de clasificación de los hogares del país en base a una serie de características de los hogares y del jefe de hogar (sociodemográficas, educacionales, de vivienda, territorio, etc.) que resume el bienestar socioeconómico. Para calcular los quintiles se divide a la población en 5 grupos iguales, siendo el quintil 1 el 20% más pobre y el quintil 5 el 20% más rico. Para efectos de esta guía de trabajo comunitario, se reemplaza el término quintil por nivel socioeconómico bajo: quintil 1 y alto: quintil 5.

Redes de apoyo social: para efectos de esta encuesta se entiende por redes de apoyo social a las relaciones o interacciones que los sujetos y comunidades poseen y establecen, los cuales pueden ser un apoyo físico, económico y/o emocional.

Rural: se entiende por entidad rural el conjunto de viviendas con 1000 habitantes o menos o entre 1001 y 2000 habitantes, con menos del 50% de su población económicamente activa, dedicada a actividades secundarias y/o terciarlas.

Salud: es el estado de completo bienestar físico, mental y social y no solamente la ausencia de enfermedades. Sin embargo, dentro del contexto de la promoción de la salud, la salud ha sido considerada no como un estado abstracto sino como un medio para llegar a un fin, como un recurso que permite a las personas llevar una vida individual, social v económicamente productiva. La salud es un recurso para la vida diaria, no el obietivo de la vida. Se trata de un concepto positivo que acentúa los recursos sociales y personales, así como las aptitudes físicas. Por otra parte, la Carta de Ottawa, además de institucionalizar la salud como un derecho humano fundamental, incluye una serie de condiciones para la salud, como la paz, recursos económicos adecuados, también alimenticios, vivienda, ecosistema estable y uso de los recursos de manera sustentable. Así, al reconocer la necesidad de estas condiciones para la salud, se pone de manifiesto

la estrecha relación que existe entre las condiciones sociales y económicas, el entorno físico, los estilos de vida individuales y la salud⁵.

Salud bucal: para efectos de este material se entiende salud bucal el estado de dientes y encías, y a su vez el no tener dificultades para mascar o masticar cosas duras como manzanas o zanahorias.

Salud mental: según la organización mundial de la salud (OMS) salud mental se define como un estado de bienestar en el cual el individuo es consciente de sus capacidades, puede afrontar las tensiones normales de la vida, puede trabajar de forma productiva y fructifera y es capaz de hacer una contribución a su comunidad. En esta encuesta se preguntó "Con que frecuencia usted se sintió –Siempre, Casi siempre, algunas veces, rara vez o nunca: a)Tranquilo/a y calmado/a b) desanimado/a y deprimido/a.

Salud sexual: "Salud sexual es un estado de bienestar físico, emocional, mental y social relacionado con la sexualidad; no es meramente la ausencia de enfermedad, disfunción o debilidad. La salud sexual requiere un acercamiento positivo y respetuoso hacia la sexualidad y las relaciones sexuales, así como la posibilidad de obtener placer y experiencias sexuales seguras, libres de coerción, discriminación y violencia. Para que la salud sexual se logre y se mantenga los derechos sexuales de todas las personas deben ser respetados, protegidos y cumplidos"⁶.

Sedentarismo: para efectos de esta encuesta se entiende por sedentarismo, no practicar deporte en un mes o hacer ejercicios menos de 3 veces por semana durante 30 minutos, fuera de su horario de trabajo.

Tabaquismo: es la adicción al tabaco provocada principalmente por un componente activo de éste, la nicotina. Es una enfermedad crónica perteneciente al grupo de las adicciones.

Urbano: de acuerdo a esta encuesta se considera entidad urbana el conjunto de viviendas con más de 2000 habitantes, o entre 1001 y 2000 habitantes, con el 50% o más de su población económicamente activa, dedicada a actividades secundarias y/o terciarias.

Uso de preservativo: se define como el uso de condon en el momento de tener relaciones sexuales.

Para mayor información ingrese a:

www.minsal.cl

³ Definición OMS

⁴ Orientaciones promoción de la Salud 2007-2010

⁵ Definición Glosario OMS.

⁶ Definición OMS 2002.



Il Encuesta de calidad de Vida y Salud Chillo 3898

¿Cómo está nuestra salud y calidad de vida? ¿En qué aspectos ha habido avances y en cuáles necesitamos seguir trabajando? ¿Qué podemos hacer para aumentar la calidad de vida personal, familiar, local y regional?

Reconociendo que la Calidad de Vida es central en el desarrollo integral de un país, el Ministerio de Salud pone a disposición de la ciudadania esta serie de materiales educativos que promueven la salud y aportan a la construcción de un país más equitativo.



SUESECHETARÍA DE SALUO PÓBLICA Departamento de pronoción de Saluo y printicipación ciudadama departamento de Proenici, cola

